

Date de création : 12/09/23
Date de Mise à Jour : 27/09/23
Version v22.0

Récap des apports

Description générale

Rapport de situation quantitative des entrées de variétés de céréale.

Si l'on considère les stocks de céréale à une date, on s'aperçoit qu'ils ne jouent pas tous la même fonction.

Certains constituent une réserve détenue en vue de faire face à des pénuries possibles, d'autres ont pour rôle d'assurer la continuité d'approvisionnement du consommateur.

Les 2 catégories principales sont analysables :

RÉCEPTION = Apports de type normal issus des agriculteurs (Achat négoce inclus) + les mises en dépôt.

DÉPÔT = Mises en dépôt. Stocks à racheté + Stocks en dépôt pour reprise ultérieure + Stocks en dépôts mis de coté pour la fabrication.

2 présentations différentes :

- Modèle N°1 : Les parts Livrées, vendues sont visibles et le stock période est présenté en dernière colonne.
- Modèle N°2 : Détail des réceptions, des rachats et reprises.

Index -> Résultats Céréale -> Récap Apports

Paramètres de sélection

Paramètres	Détail
Date livraison du... Au...	Sélectionner la période des dates des pièces de mouvement
Campagnes	Filtre d'une ou plusieurs années de récolte .
Détail des campagnes	A cocher pour afficher le détail par campagne
Tri par	ATC, ATC principal, Céréale, Code onic, Périodicité, Entité, Groupe, Tiers, Tiers modèle courrier (voir exemple d'édition) , Type tiers, ...
Tri N° 2 par	Tri secondaire. Penser à cocher “Visible par défaut” pour voir ce 2ème tri.

Paramètres	Détail
Découpage	Visible si <i>tri par périodicité</i> sélectionné. Possibilité de changer la périodicité via un lien interactif dans l'édition. Sélectionner la périodicité à prendre en compte
Niveau de détail	1 : Total pour la période 2 : Avec détail par pièces.
Modèle	Choix du type de modèle à afficher (voir détail ci-dessous) Possibilité également de passer d'un modèle à l'autre dans l'édition, par un lien interactif.
Détail entités	Visible si <i>niveau de détail 1</i> sélectionné. Avec sous tri par entité (Par site depuis l'entité Admin ou par entité stock depuis un site).
Céréale	Filtre d'un ou plusieurs articles. Si aucun article n'est sélectionné, alors il y aura la possibilité de sélectionner un groupe article après validation de la fenêtre de paramètres.
Code ONIC	Filtre d'un code ONIC
ATC	Filtre d'un ou plusieurs courtiers de la ligne article.
ATC principal	Filtre d'un ou plusieurs courtiers attachés au fournisseur.
Type de tiers	Filtre d'un ou plusieurs types de tiers.
Tiers	Filtre d'un ou plusieurs clients
Affaire	Filtre d'une affaire en particulier.
Avec détail des dépôts	Visible si <i>Modèle 1</i> sélectionné. Possibilité d'afficher/supprimer le détail des dépôts via un lien interactif dans l'édition. Si <i>coché</i> : Affiche la répartition des apports en dépôt en 3 sous-colonnes : Dépôt, Aliment, Reprise

Ajout d'informations dans le modèle courrier

Il est également possible d'**ajouter des infos dans l'édition du modèle courrier des restes en dépôt** via Index/Paramétrage éditions :

Diagramme de configuration des modèles de courrier pour CERELYS. Le diagramme central 'PIÈCES' est entouré de plusieurs modules : 'TEXTES FICHIERS RTF', 'COULEURS EDITIONS', 'COULEURS TITRES & CHAPITRES EDITIONS', 'COULEURS PIÈCES', 'ETIQUETTES', 'PARAMETRES RECAP ALIMENT', 'COMPTA AUXILIAIRE', 'STATISTIQUES', 'RESULTATS APPRO', 'RESULTATS CEREALE', 'REF INTERNE & EXTERNE', 'COMPTA AUXILIAIRE', 'COURRIERS', 'COMPTA AUXILIAIRE', 'FOURNISSEURS APPRO', 'CLIENTS APPRO', 'FOURNISSEURS CEREALE', 'CLIENTS CEREALE', 'AUTRES'. Le module 'PIÈCES' est divisé en 'ENTETES DES PIÈCES ACTIVITÉ APPRO', 'ENTETES DES PIÈCES ACTIVITÉ CEREALE', 'DÉTAILS DES PIÈCES ACTIVITÉ APPRO', 'DÉTAILS DES PIÈCES ACTIVITÉ CEREALE', 'PIEDS DES PIÈCES ACTIVITÉ APPRO', 'PIEDS DES PIÈCES ACTIVITÉ CEREALE'.

RECAP DES APPORTS

ENTÊTE PAGE PRÉIMPRIMÉE	<input checked="" type="checkbox"/>
ORIENTATION PORTRAIT SUR NIVEAU 2	<input checked="" type="checkbox"/>
AFFICHAGE DU TITRE 1	<input checked="" type="checkbox"/>
AFFICHAGE SELECTIONS 2	<input checked="" type="checkbox"/>
AFFICHAGE VILLE 3	<input checked="" type="checkbox"/>
AFFICHAGE DATE COURRIER 4	<input checked="" type="checkbox"/>
AFFICHAGE CONTACT ATC 5	<input checked="" type="checkbox"/>
AFFICHAGE COORDONNÉES ATC 6	<input checked="" type="checkbox"/>
AFFICHAGE COORDONNÉES TIERS 7	<input checked="" type="checkbox"/>
POSITION Y DE LA DATE DU COURRIER DANS TEXTE ENTETE	<input type="text"/>
POSITION X DE LA DATE DU COURRIER DANS TEXTE ENTETE	<input type="text"/>
POSITION Y DE LA DATE DU COURRIER DANS TEXTE PIED	<input type="text"/>
POSITION X DE LA DATE DU COURRIER DANS TEXTE PIED	<input type="text"/>



S.A.R.L. au capital de 7000 €
R.C.S. : TOURS
SIRET : 50278359000016 NAF : 0111Z
N° T.V.A. : FR50278359016

Agréé pour la distribution de produits phytos

MR BMONTI CERE - AGR1
Adresse Liv-Fac BMONTI CERE - AGR1
91220 BRETAGNY SUR ORGE

Code Tiers
1347

Page 1

Coordonnées : BMONTI Tél. : 01 55 23 55 77
Contact : M. CAMPANA Tél. : 01.05.05.66.88

RECAPITULATIF DE VOS LIVRAISONS SORTIES (CEREALE)

MENNECY, Le Mardi 12 Septembre 2023

Période du 01/09/2021 au 30/09/2023. Pour l'activité CEREALE. / CERELYS.

Bonjour,

Veuillez trouver ci-dessous le récapitulatif de vos apports.

PERIODES SELECTIONNEES :

CAMPAGNE 2021/2022 (01/07/2021 - 30/06/2022)

CAMPAGNE 2019/2020 (01/07/2019 - 30/06/2020)

CAMPAGNE 2022/2023 (01/07/2022 - 30/06/2023)

CAMPAGNE 2020/2021 (01/07/2020 - 30/06/2021)

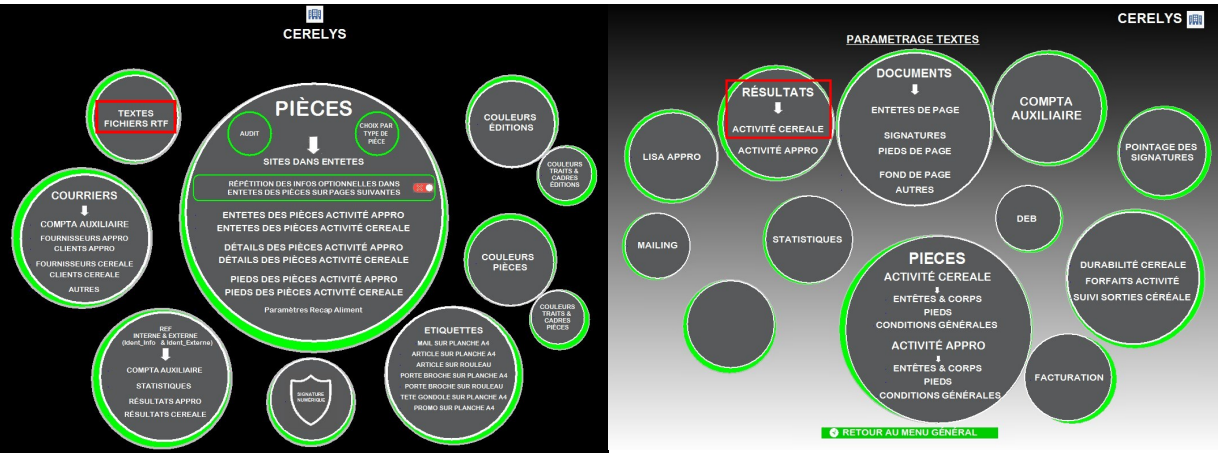
CAMPAGNE 2023/2024 (01/07/2023 - 30/06/2024)



PIÈCE	CÉRÉALE	APPORT NORMAL	APPORT DÉPÔTS	TOTAL RACHAT	RACHAT FAB	TOTAL REPRISE	REPRISE FAB	LIVRÉ	VENDU	RESTE A FACTURER	DÉPÔT PÉRIODE
CAMPAGNE 2022/2023											
919 du 25/04/23	MAIS [TONNE]	4.930						4.930	4.930	4.930	
921 du 25/04/23	MAIS [TONNE]	18.691						18.691	18.691	18.691	
CAMPAGNE 2022/2023		23.621						23.621	23.621	23.621	
TOTAUX		23.621						23.621	23.621	23.621	

Texte en entête ou en pied de modèle courrier

Il est également possible de paramétrer un texte à ajouter dans l'édition du modèle courrier des restes en dépôt, en entête ou en pied via Index/Paramétrage éditions :





Exemples d'édition

- [Modèle 1](#)
- [Modèle 2](#)
- [Modèle courrier](#)

Modèle N° 1, en niveau de détail 1, trié par Céréale. Tri N°2 par Tiers

 **Modèle N° 1, en niveau de détail 1, trié par Céréale, pour 1 tiers**













 **Modèle N°1, en niveau de détail 2, trié par Tiers, pour une céréale et 1 tiers**

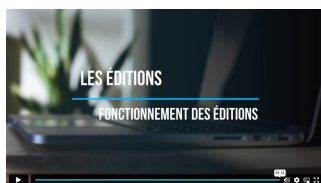
 [Previous](#) [Next](#)
Modele N° 2, en niveau de détail 1, trié par Céréale. Tri N°2 par Tiers





Liens interactifs

Lien interactif sur...	Descriptif
	Moins de détails, lien vers le niveau supérieur
	Plus de détails, lien vers le niveau inférieur
	Tri N°2 invisible
	Tri N°2 visible
	Lien vers le modèle N°1
	Lien vers le modèle N°2
	Avec détails par entité
	Sans détails par entité
	Avec détail par campagne
	Sans détail par campagne
	Lien pour afficher le détail des dépôts
	Lien pour supprimer le détail des dépôts
	Remonte à la périodicité précédente (jusqu'à annuel)
	Descend à la périodicité suivante (jusqu'à date-heure)
Numéro de pièce	Ouvre l' aperçu de la pièce correspondante
Valeur des apports	Ouvre l'édition des réceptions sélectionnées



Vidéo sur le fonctionnement des éditions

From:
<https://wiki.atys.analys-informatique.com/> - Wiki Atys

Permanent link:
https://wiki.atys.analys-informatique.com/doku.php?id=wiki:editions:catalog:resultatscereale_recapapports

Last update: **2023/10/25 10:26**