

Date de création : 25/06/20
Date de Mise à Jour : 23/01/24
Version v23.0

Fiche Tiers : Transporteur

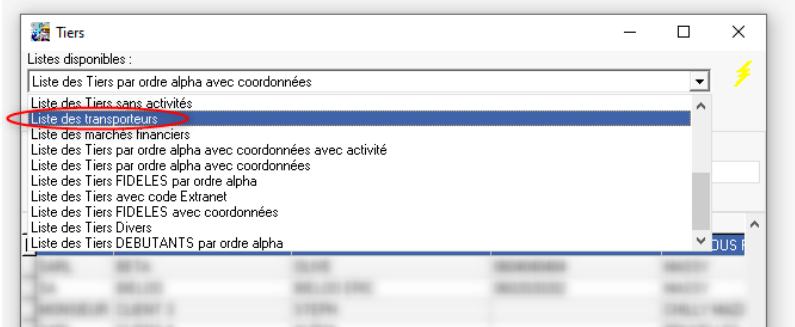
Une fiche Transporteur reste une **fiche tiers avec comme type de Tiers *Transporteur***. Des **champs supplémentaires** spécifiques apparaissent alors, en plus de ceux des autres Types de Tiers.

On ne parlera ici que des **champs spécifiques aux transporteurs**. Nous vous invitons à consulter la documentation sur la [fiche Tiers](#) pour tous les autres champs classiques.

Création du tiers (sécurisation de la fiche) :

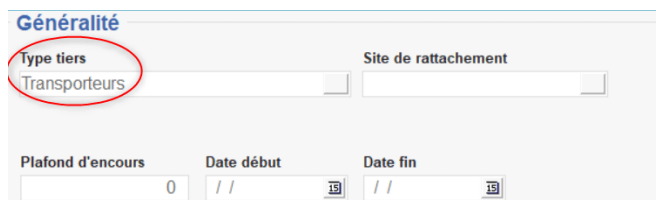
- Paramétrer le champ **nom** (un code s'ajoute automatiquement)
- Cocher la(les) **activité(s)** : Céréale/Appro
- Dans index → **Appro** → Généralité : paramétrer le **type de tiers**
- Dans index → **Céréale** → Généralité : paramétrer le **type de tiers**
- **Valider** pour créer la fiche tiers avec les champs obligatoires

Dans la zone *Information de recherche* de la fiche TIRS, la requête par défaut ne correspond pas à la liste des transporteurs. Penser à **modifier la requête par liste des Transporteurs**, pour appeler un transporteur existant.



Appro et/ou Céréale

Généralité



- **Type de tiers***
Choix dans table Types de tiers.
Sélectionner **Transporteurs**.
- **Site de rattachement**
Choix dans la liste des entités référencées.
Champ Facultatif. Permet un contrôle bloquant ou non en saisie de pièces.

Transporteur



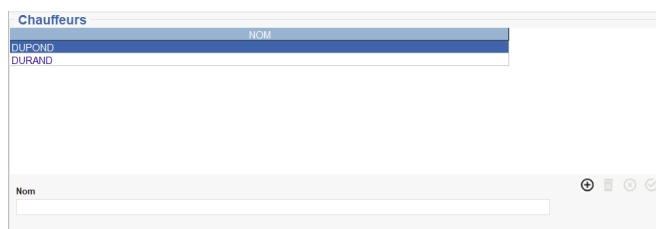
Externe


A cocher si le transporteur est externe à la société.

Cette notion intervient dans les **requêtes de sélection** pour permettre d'obtenir uniquement les transporteurs internes, externes où l'ensemble.

Dans le cadre également d'un **calcul sur les coûts de transport**, il sera possible de gérer des montants différents en fonction de ce paramètre.

Chauffeurs



- Cliquer sur le bouton ajout 
- Renseigner le nom du chauffeur
- **Valider** la ligne.

Flottes

TYPE	VEHICULE	IDENTIFICATION	CAPNETTE CHARGEMENT	CAPBRUTE CHARGEMENT	CHAUFFEUR
Route	SCANIA	AB356XJ MC268LP	28 000	30 000	

Vehicule: Type de transport: Route

Identification:

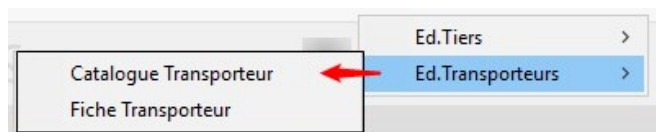
Capacité nette de chargement: Capacité brute de chargement:

Chauffeur:

- Cliquer sur le bouton ajout
- **Véhicule**
Renseigner le **nom** du véhicule
- **Type de transport**
Sélectionner Par chemin de **fer**, par la **route**, par la voie des **airs** ou par voir d'**eau**.
- **Identification**
Renseigner le **numéro d'immatriculation** du véhicule.
- **Capacité nette / brute de chargement**
Cette notion est **indispensable** si l'on veut **interdire en expédition la surcapacité de chargement**.
Sinon facultative.
- **Chauffeur**
Sélectionner le **nom du chauffeur** dans la table des chauffeurs.
- **Valider** la collection

Editions disponibles

En **bas de la fiche Tiers/Transporteur**, il est possible d'accéder à **différentes éditions concernant les Transporteurs** :



- **Catalogue Transporteur**
Rapport de liste indiquant les coordonnées des Transporteurs et leur flotte.
- **Fiche transporteur**
Fiche descriptive d'un transporteur.

From:

<https://wiki.atys.analys-informatique.com/> - **Wiki Atys**

Permanent link:

https://wiki.atys.analys-informatique.com/doku.php?id=wiki:docs_en_cours:fiche_transporteur

Last update: **2024/01/23 11:14**