

Date de création : 12/06/20
Date de Mise à Jour : 01/03/23
Version v22.0

Inventaire Appro (jusqu'à V22)

Objectif

L'inventaire permet de **contrôler les stocks physiques par rapport aux stocks informatiques** pour chaque article sur chaque magasin. Il permet de **fixer un stock avec sa valeur**, ainsi qu'un **écart de stock avec sa valeur** à votre date d'inventaire.

Deux solutions s'offrent à vous :

- Soit au travers d'un **traitement** nécessitant l'application Excel sur les postes devant procéder à cette opération.
- Soit au travers d'**une pièce ATYS** pour une saisie directe.

Le traitement permet, via Excel, d'éditer des feuilles pour le comptage physique. La saisie de l'inventaire, suite au comptage, se fera grâce aux feuilles préparées.

Il est recommandé d'**éviter d'avoir des mouvements de stock le jour de l'inventaire**. Quelque soit le moment de la journée où l'inventaire est fait, il sera comptabilisé pour la date sélectionnée à 23h59.

Attention, **ni le traitement d'inventaire, ni la génération de la pièce d'inventaire n'interdisent la création ou la modification de pièces de mouvement de stock à une date antérieure** ; cela pouvant alors générer des incohérences dans les stocks.

Action préliminaire

1. Paramétrage Excel

Un paramétrage Excel, nécessaire au bon fonctionnement, est à reproduire sur chaque session serveur devant utiliser le traitement d'inventaire Appro. Vous en trouverez toutes les informations en cliquant [ici](#).

2. Paramétrage Fiche Article

Pour les articles tracés, gérés en stocks, pour lesquels vous souhaitez gérer l'**inventaire par lot**, dans la fiche *Article*, le champ *Traçabilité tiers inventaire* doit être *coché* (cas des articles Phytosanitaires ou autres...).

CARACTERISTIQUE

Généralité

Entité de rattachement
Nadèges

Intitulé commercial
PACKFONGICIDE12

Nature
Bien

Type
Achat et Vente

Nature du produit
Autres produits

Article réglementaire

☒ Actif ☒ Géré en stat

☒ Article composé ☐ Produit fini

☐ Dépassement autorisé des qtés réservées ☒ Commissionné

☒ Gestion du capital ☒ Catalogue Extranet

☒ Traçabilité tiers entrée ☒ Traçabilité tiers Sortie ☒ Traçabilité tiers Inventaire

☐ Traçabilité stock

Si *Traçabilité tiers inventaire* est coché mais qu'aucun lot n'est renseigné lors de l'inventaire (dans la feuille excel), alors l'article n'apparaîtra pas dans la pièce d'inventaire.

3. Nettoyage des articles si besoin

Pour éviter un trop grand nombre de lignes à 0, il est possible de faire un [nettoyage de la base articles](#) par :

Traitement -> Divers -> Opération base de donnée -> Nettoyage d'articles.

Les articles "supprimés" seront déplacés dans la base de données mais récupérable si besoin.

4. Recalcul des stocks lots

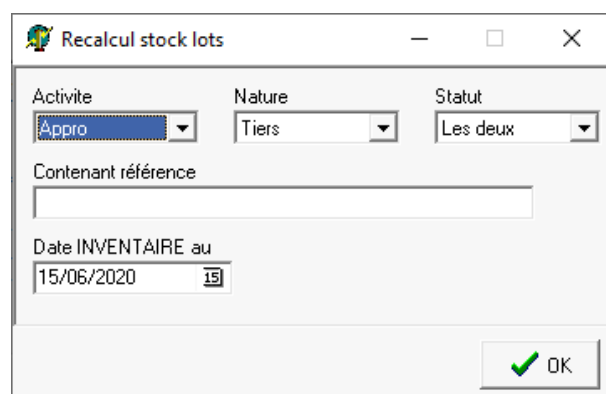
Versions antérieures à V21 : Avant tout traitement de préparation Excel, pour les **produits tracés à l'inventaire** tel que par exemple la **famille phytosanitaire**, il est **impératif de recalculer le stock des lots à la date de l'inventaire**. En effet, lorsque l'article est tracé, c'est la quantité du stock lot qui est présentée, dans la préparation de l'inventaire, et non la quantité de l'article.

Ce traitement va fixer le stock informatique des lots, par entité stock, à la date de l'inventaire utilisé lors de la préparation de l'inventaire par lot.

A partir de la version V21 : le recalcul peut être demandé, directement, au moment de la préparation de l'inventaire.

Se positionner sur l'entité administrative, puis :

Traitement --> Divers --> Opérations Lots --> Recalcul des Lots



- **Activité**
Appro
- **Nature**
Tiers
- **Statut**
Renseigner *Les deux* pour ne pas oublier un lot qui aurait changé de statut entre la date d'inventaire et la date du traitement.
- **Contenant référence**
filtre supplémentaire
- **Date Inventaire**
Renseigner la **date prévue** de l'inventaire.

Puis sélectionner les lots à recalculer et valider.

S'assurer, dans le rapport, du bon déroulement du traitement

Les étapes du traitement d'Inventaire Appro

1. Préparation de l'inventaire

Constitution d'une feuille excel avec la liste des articles mouvementés sur le site inventorié.

La préparation peut être faite quelques jours avant l'inventaire réelle pour, par exemple, imprimer des feuilles pour le comptage. Ces feuilles pourront sans problème être manipulées, supprimées, etc... et ce, sans aucune conséquence sur la procédure d'inventaire, tant qu'il ne s'agit pas du fichier définitif.

Avant de comptabiliser votre inventaire réel, après avoir fait le recalcul des stocks lot comme indiqué dans les actions préliminaires, vous devrez donc refaire une préparation, celle-ci tenant compte des différences de stock entre les deux préparations.

Se positionner sur l'entité contenant le circuit administratif pour lancer la préparation.

Traitement -> Inventaires Appro-> Préparation

Exportation inventaires ap...

Groupes articles

Date de l'inventaire
22/12/2021

Type d'article
Articles

☐ Que les stocks <> 0

Type d'unité
Unité de stockage

☐ Recalcul stocks lot

Aide (F1)...

OK

- **Groupe Articles**
Choix du groupe article à inventorier. Si **aucun groupe** n'est sélectionné, alors **tous les articles** de l'activité seront pris. Possibilité de **trier par niveau de groupe** dans l'arbre des articles, afin de générer **une feuille d'inventaire par groupe** d'articles.
- **Date Inventaire**
Entrer la date du jour de l'inventaire (peut être post-daté ou anti-daté si besoin pour préparer les feuilles en avance par exemple).
- **Type Article**
Laisser **Articles** (Matière active n'est plus utilisé)
- **Que les stocks non nuls**
Il est conseillé de **ne pas cocher** car il est possible qu'un stock soit à 0 informatiquement mais différent de 0 en stock réel.
- **Type Unité**
Sélectionner Unité de stockage ou de conditionnement.
- **Recalcul stocks lot**
Si coché alors le traitement lance un recalcul des stocks des lots, en automatique, à la date de l'inventaire, avant la préparation de l'inventaire.

Le recalcul des stocks lot se fait pour tous les lots, sans tenir compte des éventuels groupes articles sélectionnés plus haut. Si vous faites plusieurs préparation d'inventaires pour des groupes

différents, **à la même date d'inventaire**, il n'est alors pas utile de cocher la case pour chaque inventaire, **une fois suffit**. Par contre si les préparations ont lieu pour des **dates d'inventaire différentes**, il faudra le **cocher à chaque fois**.

Le traitement prépare dans Excel, la(les) feuille(s) d'inventaire. Vérifier le rapport de traitement afin de s'assurer qu'il n'y a pas d'anomalies.

2. Modification de l'inventaire

Permet de

- **Visualiser** les feuilles excel préparées
- **Imprimer** ces feuilles pour les donner aux magasiniers pour comptage de l'inventaire
- **Modifier** la feuille initiale avec les données réelles
- **Supprimer** éventuellement l'inventaire pour en recommencer un nouveau.

Dans les macros Excel, attention à **bien utiliser les boutons** prévus pour effectuer les actions.

Par ex, **ne pas utiliser la croix** pour fermer mais bien le bouton **“Fermer”**
Le non-respect de cette consigne peut rendre le fichier inexploitable.

Traitement -> Inventaires Appro-> Modification



- **Inventaires encours**
A sélectionner pour visualiser les inventaires non validés.
- **Inventaires validés**
A sélectionner pour visualiser les inventaires déjà validés.
- **Modification manuelle / par douchette**
Sélectionner le type de modification choisi



(Voir ci-après pour la procédure à appliquer).

- **Consultation**

- Visualisation** de l'inventaire

- Sélectionner l'inventaire
 - Cliquer sur consultation
 - Puis sélectionner le stock concerné 
 - Visualisation de la feuille excel
 - Cliquer ensuite sur le bouton 
 - Puis retour au menu pour revenir à la liste des inventaires.

- **Diffusion**

- Impression papier** de l'inventaire

- Sélectionner l'inventaire (un seul à la fois si plusieurs inventaires à imprimer)
 - Cliquer sur Diffusion
 - Puis sélectionner les colonnes à faire apparaître dans la feuille Excel
 - Ouverture de l'"Aperçu avant impression" de la feuille excel correspondante. Possibilité de modifier la mise en page si besoin.
 - Cliquer ensuite sur le bouton Imprimer ou fermer l'aperçu avant impression.

- **Epuraton**

- Suppression** de l'inventaire sélectionné.

- Utile, en particulier, si la préparation de l'inventaire a été faite quelques jours avant la date réelle, pour impression des feuilles papiers, et qu'il sera relancé plus tard, quand le comptage aura été réalisé.

- **Fermer**

- Cliquer pour quitter la modification d'inventaire

- **A propos**

- Indication de l'utilisateur et du code machine.

Modification manuelle

Cliquer sur l'inventaire concerné, puis sur **Modification manuelle**.
 Cliquer ensuite sur l'entité stock concernée par l'inventaire :



La feuille excel préparée précédemment apparaît alors à l'écran :

INVENTAIRE DU 15.06.2020 / Appro a (SITE 1) - {LISA}									
CODE ARTICLE	DESIGNATION ARTICLE	STOCK PHYSIQUE EN UNITE DE BASE	STOCK INVENTAIRE EN UNITE DE BASE	ECART	VALO. UNITAIRE	REFERENCE LOT	DATE FAB. LOT	DLC	DLUO
51	ASPIRATEUR [1 UNITE / UNITE]	137.000	137.000	0.000	95.937		01/01/1900	01/01/1900	01/01/1900
11	BALAI [1 UNITE / UNITE]	0.000	0.000	0.000	3.000		01/01/1900	01/01/1900	01/01/1900
4	BOULON DE 10 [1 UNITE / UNITE]	1188.000	1188.000	0.000	2.000		01/01/1900	01/01/1900	01/01/1900
34	BOULON DE 12 [1 UNITE / UNITE]	950.000	950.000	0.000	0.000		01/01/1900	01/01/1900	01/01/1900
35	BOULON DE 14 [1 UNITE / UNITE]	756.000	756.000	0.000	0.000		01/01/1900	01/01/1900	01/01/1900
36	BOULON DE 16 [1 UNITE / UNITE]	985.000	985.000	0.000	0.000		01/01/1900	01/01/1900	01/01/1900
37	BOULON DE 18 [1 UNITE / UNITE]	1000.000	1000.000	0.000	0.000		01/01/1900	01/01/1900	01/01/1900
38	BOULON DE 20 [1 UNITE / UNITE]	996.000	996.000	0.000	0.000		01/01/1900	01/01/1900	01/01/1900
32	BOULON DE 6 [1 UNITE / UNITE]	0.000	0.000	0.000	0.000		01/01/1900	01/01/1900	01/01/1900
6	SERPILLERE [1 UNITE / UNITE]	1808.000	1808.000	0.000	1.000		01/01/1900	01/01/1900	01/01/1900
5	VIS DE 10 [1 UNITE / UNITE]	3313.000	3313.000	0.000	2.500		01/01/1900	01/01/1900	01/01/1900
48	VIS DE 20 [1 UNITE / UNITE]	120.000	120.000	0.000	0.000		01/01/1900	01/01/1900	01/01/1900
43	VIS DE 8 [1 UNITE / UNITE]	55.000	55.000	0.000	0.000		01/01/1900	01/01/1900	01/01/1900

Il est **impossible de saisir des informations dans la colonne "Ecart"**, cette colonne se calcule automatiquement par différence entre le stock physique et le stock inventaire. Lors d'un inventaire il faut **renseigner la colonne "Stock inventaire en unité de base" et éventuellement la colonne "Valo. unitaire"**

- **Bouton** Permet d'échanger les colonnes "Code Article" et "Gencode Article".
- **Bouton** Change le tri des données dans la feuille Excel.
- **Fonction Rechercher**
 "Ctrl+F" permet de rechercher un nom, une donnée, plus facilement.
- **Bouton** Permet une Remise A Zéro de la colonne "Stock Inventaire" si on souhaite partir d'une

colonne vierge plutôt que de modifier les valeurs du stock informatique.

- **Bouton**



Permet d'ajouter des articles qui n'apparaîtraient pas dans la liste initiale. Seuls les articles déjà mouvementés sont présentés dans l'inventaire.

	L	M	N	O	P	Q	R	S	T	U	V
1			Validation des ajouts d'articles								
2	CODE ARTICLE	CODE BARRE	DESIGNATION ARTICLE	STOCK INVENTAIRE EN UNITE DE BASE	VALO. UNITAIRE	UNITE DE BASE	CONDITIONNEMENT	REFERENCE LOT	DATE FAB. LOT	DLC	DLUO
3	Recherche article existant >>			11308.000							
4	AJOUTER LES ARTICLES MANQUANTS CI-DESSOUS (code Article ou code barre obligatoire)										
5											
6											
7											
8											
9											

Renseigner, à **partir de la ligne 6**, le **code article** (accessible depuis ATYS) et le **stock**. Les autres informations remontent au moment de la validation et de la création de la pièce Inventaire Appro dans ATYS.

Si plusieurs articles identiques sont présents sur plusieurs lignes, alors ils seront additionnés sur une seule ligne lors du traitement de validation (constitution de la pièce *Inventaire Appro* dans ATYS) (sauf si concernés par des lots différents).

Cliquer sur le bouton **INTEGRATION** pour valider l'ajout.

- **Bouton**



Pour terminer et revenir à la page précédente.

- **Validation ou Annulation Modification**

Pour revenir à la page générique de modification de l'inventaire

Cas des Articles Phytosanitaires ou autres... tracés

La procédure de préparation d'inventaire classique prépare les inventaires avec des articles allotés ou non. La modification de l'inventaire dans la feuille Excel présentera pour chaque article, par entité stock :

- une ligne par lot actif quelque soit sa quantité en stock
ET
- une ligne par lot inactif dont le stock est différent de 0.

Chaque ligne d'article tracé affiche, pour chaque lot, les champs suivants : Référence, Date de Fabrication, Lot, DLC, DLUO.

Cette modification permettra, outre la **correction des quantités par lot** dans la colonne *Stock Inventaire en unité de base*, d'**ajouter les lots manquants** pour un article, impérativement par l'utilisation du bouton **AJOUT ARTICLES**, (il est impossible de modifier la référence du lot ainsi que la date de fabrication sur les lignes issues du traitement de préparation d'inventaire). Si l'un ou l'autre des éléments présents est erroné, remettre à zéro le *Stock Inventaire en unité de base* sur la ligne concernée, et effectuer la correction par le bouton



Saisir, dans la feuille excel :

- Le **code de l'article** (qui devra être crée à l'identique dans Atys avant validation),
- La **quantité** dans la cellule *Stock Inventaire en unité de base*,
- Le **prix** dans la cellule *Valo. unitaire*,
- Le **N° de lot** dans la cellule *Référence lot*,
- La **date de fabrication** au format JJ/MM/AAAA dans la cellule *Date Fab Lot*.

Soyez extrêmement vigilant dans la composition des numéros de lot ou date, car à la validation de la feuille, tous les lots inexistant dans ATYS seront créés.

Cliquer ensuite sur le bouton **INTEGRATION** pour ramener les informations nouvellement saisies dans la feuille d'inventaire.

Modification par douchette

1. **Faire une Remise à Zéro (RAZ) des quantités** suite à la [préparation d'inventaire](#) et avant d'importer dans la feuille excel les données du [Terminal mobile Cipher](#) ou de l'[application K-Atys](#):

- Sélectionner l'inventaire.
- Cliquer sur *Modification manuelle*, puis sur *RAZ* et *Valider* la Remise à zéro.
- Cliquer sur le bouton *Retour* pour revenir à la page précédente.
- *Valider la modification* pour revenir au menu.

2. **Importation des données du terminal mobile dans la feuille d'inventaire :**


- Sélectionner l'inventaire.
- Cliquer sur *Modification par douchette* :



Sélectionner l'entité *Stock* et le fichier d'extraction douchette

Puis cliquer sur *lancement de la Mise à Jour*

- Cliquer sur le bouton *Retour* pour revenir au menu.
- Cliquer sur le bouton *Fermer* pour terminer la modification.

Il est possible de faire une *consultation* de l'inventaire pour vérification. Les lignes importées se positionnent sous les lignes présentes lors de la préparation et remises à zéro au début de la procédure : 

Les **lignes importées via la douchette sont non modifiables** dans la feuille excel.

Les lignes, dont les **gencods sont inconnus**, ne seront pas prises en compte dans la pièce inventaire Appro d'ATYS. Vous pouvez **ajouter des lignes** à cet inventaire Excel :

- Soit en cliquant sur le bouton **Ajout Articles**,
- Soit en **réimportant un fichier douchette**.

3. Validation de l'inventaire

Il est possible de réaliser un **traitement préliminaire de "Validation pour contrôle"** qui **simule une validation**, sans valider réellement. Il **indique les éventuelles erreurs** et **ne génère pas la pièce d'inventaire** dans Atys.

Si des anomalies sont présentes et nécessitent une correction, il faut **corriger le fichier Excel** présent dans le dossier Atys (et le fichier .txt généré lors du traitement par copie du fichier Excel).

Traitement -> Inventaires Appro-> Validation pour contrôle

La validation supprime et renomme la feuille Excel précédente.

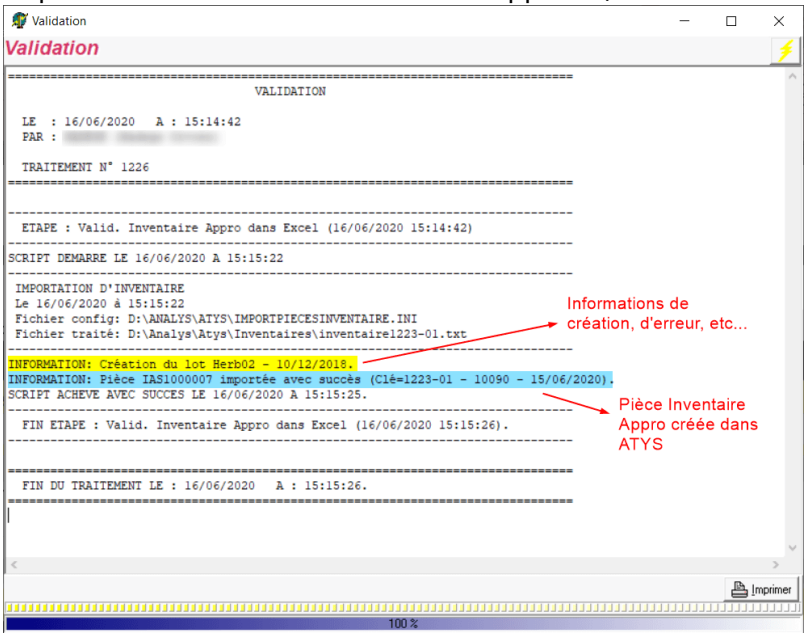
Puis elle crée la pièce Inventaire Appro dans ATYS.

Il est recommandé de valider l'inventaire à un moment où personne ne travaille dans Atys.

Traitement -> Inventaires Appro-> Validation

- Cliquer sur *Valider*
- Ouverture de la page Excel avec la liste des inventaires en cours
- Sélectionner l'inventaire à valider

- Puis cliquer sur *Validation*
- **Vérifier le rapport de traitement**, soit en direct, soit par consultation dans le Processing Report soit dans la visionneuse des rapports (Outils → Visionneuse des rapports de traitement).



- **Création de la pièce d'inventaire Appro**, disponible dans ATYS :

Pour les **articles tracés**, la pièce présentera une ligne d'article pour le **total du stock** de l'article (ligne bleue) pour l'entité stock. Ainsi que des **lignes de répartition** de ce stock (lignes roses) **par lot rattachées** (à partir de la version v11).

Edition imprimable :

Référence Interne

IAS1000007

Date

15/06/2020

Activité

APPRO

Entête

Date Inventaire

15/06/2020

Position ligne pour un article

Révision

Détail

N° Lg	CODE ARTICLE	INTITULE	U.B.	STOCK AVANT INVENTAIRE	INVENTAIRE	ECART	VALORISATION	STOCK	LOT
29	FONGICIDE 2 EN 0,8L	FLACON 0,8L		0.000	0.000	0.000	0.000		Appro a
23	HERBICIDE A EN 1L	LITRE		182.000	232.000	50.000	63.000		Appro a
5		HERBICIDE A EN 1L		62.000					142
6		HERBICIDE A EN 1L		100.000					Appro b
7		HERBICIDE A EN 1L		60.000					Appro c
25	HERBICIDE B EN 1,2L	BIDON 1,2L		100.000	100.000	0.000	42.000		
18	INSECTICIDE A EN 1L	LITRE		115.000	425.000	310.000	32.000		Appro a
10		INSECTICIDE A EN 1L		375.000					111
11		INSECTICIDE A EN 1L		50.000					222
19	INSECTICIDE B 0,8L	FLACON 0,8L		255.000	265.000	10.000	59.000		Appro a
12		INSECTICIDE B 0,8L		265.000					222
20	INSECTICIDE C EN 1L	LITRE		430.000	417.000	-13.000	68.000		Appro a
14		INSECTICIDE C EN 1L		590.000					123
16		INSECTICIDE C EN 1L		30.000					444
17		INSECTICIDE C EN 1L		153.000					000
31	PACK FONGICIDE 1 2 (3 FONGICIDE 1 + 2 FONGICIDE 2)	PACK		10.000	10.000	0.000	121.000		Appro a

INVENTAIRE APPRO N° IAS1000007						Page : 1
ARRETE AU		Site				
15/06/2020		SITE 1 - 91360 EPINAY SUR ORGE				
CODE ARTICLE	DÉSIGNATION	QUANTITÉ	UNITÉ STOCKAGE	LIEU DE STOCKAGE	VALORISATION	
					Unitaire	Inventaire
13	DESINFECTANT 1	496.000	LITRE	Appro a		
27	FONGICIDE 1 EN 2,5L		BIDON 2,5L	Appro a		
20	FONGICIDE 2 EN 0,8L		FLACON 0,8L	Appro a		
23	HERBICIDE A EN 1L	232.000	LITRE	Appro a	63,00	14 616,00
	LOT	182 (82.000)				
	LOT	50 (50.000)				3 100,00
	LOT	50 (50.000)				
25	HERBICIDE B EN 1,2L	100.000	BIDON 1,2L	Appro a	42,00	4 200,00
18	INSECTICIDE A EN 1L	425.000	LITRE	Appro a	32,00	13 600,00
	Écart :	310.000				9 920,00
	LOT	375 (375.000)				
	LOT	30 (30.000)				
19	INSECTICIDE B 0,8L	265.000	FLACON 0,8L	Appro a	59,00	15 635,00
	Écart :	10.000				590,00
	LOT	245 (245.000)				
20	INSECTICIDE C EN 1L	417.000	LITRE	Appro a	68,00	28 356,00
	Écart :	-13.000				-884,00
	LOT	590 (590.000)				
	LOT	-120 (-120.000)				
	LOT	-430 (-430.000)				
31	PACK FONGICIDE 1 2 (3 FONGICIDE 1 + 2 FONGICIDE 2)	10.000	PACK	Appro a	121,00	1 210,00
	Écart :	10.000				
	LOT	10 (10.000)				
26	PACK HERBICIDE A B (3 HERBICIDE A + 1 HERBICIDE B)	90.000	PACK	Appro a	148,00	13 320,00
	Écart :					
	LOT					
	LOT					
	LOT					
	Écart :					
	LOT					
	LOT					
	LOT					
	Écart :					
	LOT					
	LOT					
	LOT					
	Écart :					
	LOT					
	LOT					
	LOT					
	Écart :					
	LOT					
	LOT					
	LOT					
	Écart :					
	LOT					
	LOT					
	LOT					
	Écart :					
	LOT					
	LOT					
	LOT					
	Écart :					
	LOT					
	LOT					
	LOT					
	Écart :					
	LOT					
	LOT					
	LOT					
	Écart :					
	LOT					
	LOT					
	LOT					
	Écart :					
	LOT					
	LOT					
	LOT					
	Écart :					
	LOT					
	LOT					
	LOT					
	Écart :					
	LOT					
	LOT					
	LOT					
	Écart :					
	LOT					
	LOT					
	LOT					
	Écart :					
	LOT					
	LOT					
	LOT					
	Écart :					
	LOT					
	LOT					
	LOT					
	Écart :					
	LOT					
	LOT					
	LOT					
	Écart :					
	LOT					
	LOT					
	LOT					
	Écart :					
	LOT					
	LOT					
	LOT					
	Écart :					
	LOT					
	LOT					
	LOT					
	Écart :					
	LOT					
	LOT					
	LOT					
	Écart :					
	LOT					
	LOT					
	LOT					
	Écart :					
	LOT					
	LOT					
	LOT					
	Écart :					
	LOT					
	LOT					
	LOT					
	Écart :					
	LOT					
	LOT					
	LOT					
	Écart :					
	LOT					
	LOT					
	LOT					
	Écart :					
	LOT					
	LOT					
	LOT					
	Écart :					
	LOT					
	LOT					
	LOT					
	Écart :					
	LOT					
	LOT					
	LOT					
	Écart :					
	LOT					
	LOT					
	LOT					
	Écart :					
	LOT					
	LOT					
	LOT					
	Écart :					
	LOT					
	LOT					
	LOT					
	Écart :					
	LOT					
	LOT					
	LOT					
	Écart :					
	LOT					
	LOT					
	LOT					
	Écart :					
	LOT					
	LOT					
	LOT					
	Écart :					
	LOT					
	LOT					
	LOT					
	Écart :					
	LOT					
	LOT					
	LOT					
	Écart :					
	LOT					
	LOT					
	LOT					
	Écart :					
	LOT					
	LOT					
	LOT					
	Écart :					
	LOT					
	LOT					
	LOT					
	Écart :					
	LOT					
	LOT					
	LOT					
	Écart :					
	LOT					
	LOT					
	LOT					
	Écart :					
	LOT					
	LOT					
	LOT					
	Écart :					
	LOT					
	LOT					
	LOT					
	Écart :					
	LOT					
	LOT					
	LOT					
	Écart :					
	LOT					
	LOT					
	LOT					
	Écart :					
	LOT					
	LOT					
	LOT					
	Écart :					
	LOT					
	LOT					
	LOT					
	Écart :					
	LOT					
	LOT					
	LOT					
	Écart :					
	LOT					
	LOT					
	LOT					
	Écart :					
	LOT					
	LOT					
	LOT					
	Écart :					
	LOT					
	LOT					
	LOT					
	Écart :					
	LOT					
	LOT					
	LOT					
	Écart :					
	LOT					
	LOT					
	LOT					
	Écart :					
	LOT					
	LOT					
	LOT					
	Écart :					
	LOT					
	LOT					
	LOT					
	Écart :					
	LOT					
	LOT					
	LOT					
	Écart :					
	LOT					
	LOT					
	LOT					
	Écart :					
	LOT					
	LOT					
	LOT					
	Écart :					
	LOT					
	LOT					
	LOT					
	Écart :					
	LOT					
	LOT					
	LOT					
	Écart :					
	LOT					
	LOT					
	LOT					
	Écart :					
	LOT					
	LOT					
	LOT					
	Écart :					
	LOT					
	LOT					
	LOT					
	Écart :					
	LOT					
	LOT					
	LOT					
	Écart :					
	LOT					
	LOT					
	LOT					
	Écart :					
	LOT					
	LOT					
	LOT					
	Écart :					
	LOT					
	LOT					
	LOT					
	Écart :					
	LOT					
	LOT					
	LOT					
	Écart :					
	LOT					
	LOT					
	LOT					
	Écart :					
	LOT					
	LOT					
	LOT					
	Écart :					
	LOT					
	LOT					
	LOT					
	Écart :					
	LOT					
	LOT					
	LOT					
	Écart :					
	LOT					
	LOT					
	LOT					
	Écart :					
	LOT					
	LOT					
	LOT					
	Écart :					
	LOT					
	LOT					
	LOT					
	Écart :					
	LOT					
	LOT					
	LOT					
	Écart :					
	LOT					
	LOT					
	LOT					
	Écart :					
	LOT					
	LOT					

Autres fonctionnalités

Consolidation

La consolidation permet de rassembler (consolider) plusieurs pièces d'inventaires (même date, même site) en une seule.

Traitement -> Inventaires Appro-> Consolidation

Mise à Jour Valorisation Inventaire

La valorisation se fait dès le traitement de préparation de l'inventaire en fonction de ce qui est paramétré dans la fiche article : Valorisation → Inventaire (DPA, PMA, PMAI, etc...). Les factures, non parvenues au moment de l'inventaire et ayant une influence sur la valorisation de celui-ci, ne sont donc pas pris en compte lors de la préparation puisque non saisies. Ce traitement va permettre de modifier le prix stocké dans l'inventaire, par la nouvelle valorisation, tenant compte des factures non parvenues (rétroactif jusqu'à 3 mois seulement).

Traitement à lancer après le Traitement de Validation de l'Inventaire.

Traitement -> Inventaires Appro-> MAJ Valorisation d'inventaire

- Sélectionner, par la requête, sur quelle liste se fera le recalcul.

Recalc...

Date inventaire

17/06/202019

☐ Uniquement les quantités à 0

☐ Uniquement les prix à 0

☒ Modification même si prix saisi

OK

- Renseigner ensuite la date de l'inventaire concerné.
- Puis sélectionner l'article ou le groupe d'article en fonction de la requête initiale choisie.
- Valider

Editions utiles

Index -> Stocks Appro -> Inventaire

Edition Inventaire : Sert à rééditer des inventaires

- Résultat des pièces inventaires dans une période.
- Permet de visualiser le contenu des articles en stock à la date de l'inventaire.
- Informations quantitatives du stock physique, avec possibilité de voir l'écart inventorié.

Mardi 16 Juin 2020 à 17:32

RÉSULTATS INVENTAIRES (APPRO) PAR PIÈCE & ARTICLE

Période du 01/06/2020 au 30/06/2020 / NAD Cerapp.

CODE	ARTICLE DÉSIGNATION	ZONE DE STOCK	QUANTITÉ INVENTAIRE	VALO. UNITAIRE	VALO. TOTALE	ÉCART	VALO ÉCART
INVENTAIRE IAS1000006 du 12/06/2020 / SITE 1							
51	ASPIRATEUR (UNITE)	Appro a	137.000	95.937	13 143.37		
11	BALAI (UNITE)	Appro a		3.00		363.500	1 090.50
4	BOULON DE 10 (UNITE)	Appro a	1188.000	2.00	2 376.00		
34	BOULON DE 12 (UNITE)	Appro a	950.000				
35	BOULON DE 14 (UNITE)	Appro a	756.000			-44.000	
36	BOULON DE 16 (UNITE)	Appro a	985.000				
37	BOULON DE 18 (UNITE)	Appro a	1000.000				
38	BOULON DE 20 (UNITE)	Appro a	996.000			6.000	
32	BOULON DE 6 (UNITE)	Appro a				10.000	
6	SERPILLERE (UNITE)	Appro a	1808.000	1.00	1 808.00		
5	VIS DE 10 (UNITE)	Appro a	3313.000	2.50	8 282.50		
48	VIS DE 20 (UNITE)	Appro a	120.000			120.000	
43	VIS DE 8 (UNITE)	Appro a	55.000			55.000	
TOTAL INVENTAIRE IAS1000006 du 12/06/2020 / SITE 1			11308.000	2.265	25 609.87	510.500	1 090.50
INVENTAIRE IAS1000007 du 15/06/2020 / SITE 1							
13	DESINFECTANT 1 (LITRE)	Appro a	496.000				
27	FONGICIDE 1 EN 2,5L (BIDON 2,5L)	Appro a					
29	FONGICIDE 2 EN 0,6L (FLACON 0,6L)	Appro a					
23	HERBICIDE A EN 1L (LITRE)	Appro a	232.000	63.00	14 616.00	50.000	3 150.00
25	HERBICIDE B EN 1,2L (BIDON 1,2L)	Appro a	100.000	42.00	4 200.00		
18	INSECTICIDE A EN 1L (LITRE)	Appro a	425.000	32.00	13 600.00	310.000	9 920.00
19	INSECTICIDE B 0,8L (FLACON 0,8L)	Appro a	265.000	59.00	15 635.00	10.000	590.00
20	INSECTICIDE C EN 1L (LITRE)	Appro a	417.000	68.00	28 356.00	-13.000	-884.00
31	PACK FONGICIDE 1 2 (3 FONGICIDE 1 + 2 FONGICIDE 2) (PACK)	Appro a	10.000	121.00	1 210.00		
26	PACK HERBICIDE A B (3 HERBICIDE A + 1 HERBICIDE B) (PACK)	Appro a	90.000	148.00	13 320.00		
TOTAL INVENTAIRE IAS1000007 du 15/06/2020 / SITE 1			2035.000	44.686	90 937.00	357.000	12 776.00
TOTAL / NAD Cerapp					116 546.87		13 886.50

Index -> Stocks Appro -> Mouvement

Edition Mouvement des stocks : L'Edition intègre l'inventaire dans le mouvement des stocks

Mardi 16 Juin 2020 à 17:49

Nadège

MOUVEMENTS DE STOCKS PAR ARTICLE (APPRO)

Du 01/01/2020 Au 16/06/2020 / NAD Cerapp sans les transferts.

ARTICLES SÉLECTIONNÉ(S) :

HERBICIDE A EN 1L.

INSECTICIDE B 0,8L.

HERBICIDE B EN 1,2L.

INSECTICIDE C EN 1L.

HERBICIDE X EN 1L.

INSECTICIDE X EN 600G.

INSECTICIDE A EN 1L.

DATE

TYPE

PIÈCE

TIERS

QUANTITÉS

STOCKS

E. RÉELLE

S. RÉELLE

E. DÉPÔT

S. DÉPÔT

RÉEL

DÉPÔT

PHYSIQUE

23 - HERBICIDE A EN 1L (LITRE)

SITE 1 (Appro a)

01/01/2020

Stocks départ

182.000

182.000

15/06/2020

INVENTAIRE APPRO

IAS1000007

SITE 1 (100011)

50.000

= écart lors de l'inventaire

232.000

232.000

16/06/2020

1 Mouvement(s) / SITE 1 (Appro a)

50.000

232.000

= Stock réel

232.000

SITE 2 (Stock Appro 2)

01/01/2020

Stocks départ

60.000

60.000

16/06/2020

0 Mouvement(s) / SITE 2 (Stock Appro 2)

60.000

60.000

16/06/2020

1 Mouvement(s) pour HERBICIDE A EN 1L

50.000

292.000

292.000

25 - HERBICIDE B EN 1,2L (BIDON 1,2L)

SITE 1 (Appro a)

01/01/2020

Stocks départ

100.000

100.000

15/06/2020

INVENTAIRE APPRO

IAS1000007

SITE 1 (100011)

100.000

100.000

16/06/2020

1 Mouvement(s) / SITE 1 (Appro a)

100.000

100.000

SITE 2 (Stock Appro 2)

01/01/2020

Stocks départ

90.000

90.000

16/06/2020

0 Mouvement(s) / SITE 2 (Stock Appro 2)

90.000

90.000

16/06/2020

1 Mouvement(s) pour HERBICIDE B EN 1,2L

190.000

190.000

18 - INSECTICIDE A EN 1L (LITRE)

SITE 1 (Appro a)

01/01/2020

Stocks départ

115.000

115.000

15/06/2020

INVENTAIRE APPRO

IAS1000007

SITE 1 (100011)

310.000

425.000

425.000

16/06/2020

1 Mouvement(s) / SITE 1 (Appro a)

310.000

425.000

425.000

SITE 2 (Stock Appro 2)

01/01/2020

Stocks départ

65.000

65.000

16/06/2020

0 Mouvement(s) / SITE 2 (Stock Appro 2)

65.000

65.000

16/06/2020

1 Mouvement(s) pour INSECTICIDE A EN 1L

310.000

490.000

490.000

From:
<https://wiki.atys.analys-informatique.com/> - Wiki Atys

Permanent link:
https://wiki.atys.analys-informatique.com/doku.php?id=wiki:docs_en_cours:inventaire

Last update: 2024/03/01 15:30